# Maeere

# La Goletta





14 La goletta

## Vela Rossa dell'Adriatico

*Bella, veloce, seducente e un po' snob, Maeere, goletta oceanica di grande lignaggio, prende il largo da Francavilla, doppia la costa dei Trabocchi, fino ad Ortona e torna indietro. Per la gioia di grandi e piccini*

Testo di Monica Fagiano
Foto Archivio D'Abruzzo

Il progetto è stato approvato dal Comune di Francavilla al mare e dall'Assessore Daniele D'Amario, che detiene le deleghe al Turismo e all'Ambiente, per condurre attività di sensibilizzazione ed educazione all'amore per il mare quale risorsa incomparabile per l'identità di questo territorio.

L'iniziativa si avvale della prestigiosa imbarcazione a vela *Maeere*, una goletta oceanica in acciaio da 16.70 costruita in Francia nel 1974 dai cantieri Biot su progetto Charpentier, che dal 15 luglio al 31 agosto partirà ogni giorno dal pontile di Francavilla al mare per navigare verso sud e costeggiare la magnifica Costa dei Trabocchi fino a Punta Cavalluccio.

L'idea nasce dalla profonda passione per il mare e la vela che i fratelli Carlo e Alberto Cesiari, originari di Roma e cresciuti a Silvi Marina, hanno ereditato dal papà Claudio tanto da farne una scelta di vita, dopo le numerose e significative esperienze vissute in navigazione. La *Maeere* ha partecipato nel 1998 ad iniziative ambientali quali il progetto Europe Conservation nel Mar Ligure per la realizzazione del santuario dei cetacei che è ancora operativo ed ha svolto per diversi anni il trasporto charter con la Croazia, portando anche aiuti medicinali nella città di Komiza durante la guerra.

Il progetto prevede obiettivi di educazione ambientale rivolti ai bambini dai 7 agli 11 anni e curati dalla Dott.ssa Cinzia Zulli, biologa marina, che in modo piacevole e quasi giocoso illustrerà le caratteristiche dell'ambiente marino e terrà lezioni sul ciclo dell'acqua, l'inquinamento, i pesci, i mammiferi, le alghe, ogni pomeriggio dalle ore 18.00 alle 20.00 presso gli stand allestiti ai piedi del pontile di Francavilla al mare. Il mattino successivo i ragazzi, accompagnati da un genitore, faranno l'uscita in barca per compiere osservazioni in navigazione e vivere un'esperienza sicuramente formativa che li condurrà al rispetto ed alla difesa del mare. Le altre escursioni per gli amanti del mare si terranno ogni giorno in tre uscite: dalle ore 12.00 alle 15.00, dalle 15.00 alle 18.00 e dalle 18.00 alle 21.00, seguendo il percorso della Costa dei Trabocchi per ammirarne lo splendore, le caratteristiche bellezze e l'incanto del paesaggio.

Il progetto prevede inoltre la presenza come base operativa, ogni giorno dalle ore 10.00 alle 18.00, del catamarano Hobbiscat 16 con l'insegnante Luca Mengoni, per accostarsi ai primi rudimenti della vela e per uscire in mare aperto.

Si tratta di un'iniziativa molto significativa che coniuga adeguatamente turismo e ambiente nel segno dell'ecocompatibilità e della "riscoperta" delle risorse fondamentali della natura, quindi un turismo non ispirato al consumo ma alla conoscenza e salvaguardia dei tesori naturali.

***In questa pagina:*** *la spiaggia di Francavilla al mare.* ***In quella accanto:*** *Maeere, goletta oceanica in acciaio, costruita in Francia nel 1974 nei cantieri Biot su progetto Charpentier*

**Informazioni e prenotazioni**
Lezione bambino ed uscita in barca con genitore: € 20;
Uscita turistica: € 15.
Si raccomanda di prenotare almeno 24 ore prima al 348.1000219 poiché i posti disponibili sono 12.
In caso di avverse condizioni atmosferiche è possibile una nuova prenotazione.
Sito internet: www.maeere.com
Email: info@maeere.com

### VADEMECUM PER NAVIGATORI DI GIORNATA

A CURA DI CARLO CESIARI

**Nomenclatura di un'imbarcazione a vela**

Per navigare la prima cosa necessaria è conoscere il mare e la funzione delle varie parti dell'imbarcazione. Qui di seguito avrete una piccola lista delle cose essenziali in cui incamperete non appena avrete messo piede in barca. Mi perdonino gli "esperti" per la semplicità delle mie spiegazioni, ma dopo diversi anni di insegnamento posso affermare che, già così, l'apprendimento dei vari elementi risulta essere fin troppo complesso per un neofita.
Ecco quelli davvero fondamentali:
**Albero:** è l'elemento caratterizzante una barca a vela.
**Strallo:** cavo metallico che sorregge l'albero da prua.
**Paterazzi:** svolge la medesima funzione dello strallo di prua ma è opposto a quest'ultimo.
**Sartie** (alte, medie basse e volanti): anch'esse, solitamente fatte di metallo, sostengono l'albero trasversalmente. Quelle volanti fungono da regolazione delle vele e sono fissate a poppavia dell'albero.
**Crocettat:** è una barra di metallo ortogonale all'albero che serve per distanziare da quanto le sartie.
**Pulpito di prua:** è l'estrema parte anteriore della barca dove trovano alloggio l'ancora e l'urtaccio dello strallo.
**Pulpito di poppa:** è la parte posteriore dell'imbarcazione attraverso la quale si passa per accedere al pozzetto.
**Battagliola** (composta di drajle e candelieri): è semplicemente la "ringhiera" che corre lungo tutta l'imbarcazione.
**Boma:** è quella struttura grossa che va dall'albero fino verso poppa e serve per sostenere dal basso la vela principale che è la Randa.
**Vang:** serve per regolare il boma in altezza.
**Drizze:** sono quei cavi, solitamente tessili, che servono per "issare le vele" e per sostenerle in navigazione.
**Scotte:** sono quelle "corde" che servono per regolare le vele.
**Cime:** sono quelle "corde" che servono per ormeggiare la barca e per fare qualsiasi altra cosa occorra la regolazione delle vele.
**Bulbo:** è posizionato nella parte più bassa dell'imbarcazione e serve per darle stabilità compensando con il suo peso la forza del vento.
**Timone:** è l'organo direzionale della barca e può essere di diversi tipi. Esso è composto essentialmente dalla pala, dalla testa e dalla barra / ruota.
**Vele** (randa, fiocco, genoa, spinnaker, gennaker e tante altre…): sono il "motore" della barca. Spinte dal vento fanno muovere tutta l'imbarcazione.
**Opera viva:** parte immersa dell'imbarcazione.
**Opera morta:** parte esterna all'acqua.

13



14 La goletta

**Tugo:** è il "tetto" della barca attraverso il quale passa l'albero, i boccaporti, gli oblò.
**Tambuccio:** la porta della barca.
**Pozzetto:** è lo spazio sotto al boma dove sono riunite tutte le manovre dell'imbarcazione.
**Winch:** o verricello è quello strano strumento attorno al quale si attorcigliano le scotte per "tirarle".
**Falchetta:** è l'angolo estremo che vede unirsi scafo e tugo.
**Vurea del boma e del tangone:** estremità aperta del boma o del tangone attraverso le quale passano le scotte.
*Imparate bene questi pochi nome. Al momento giusto bisogna capirsi.*

**I dati della goletta Maeere**
**Loa:** Lunghezza Fuori Tutto 16,50 m.
**Lwl:** Lunghezza al Galleggiamento 14m.
**Beaux:** Baglio Massimo – Larghezza Max 4,82 m.
**Bwl:** Larghezza al Galleggiamento 4m.
**Dm:** Pescaggio (immersione) 1,80 m
**Roam:** Superficie Randa 40 mq
**Rwf:** Superficie Fiocco o Genoa 60 mq
**Rwt:** Superficie Velica Totale 140 mq
**Dspl:** Dislocamento 28 tonnellate; è il peso della barca completa di tutto, si calcola determinando il volume d'acqua spostata e si esprime in kg, q.li e tonn.
**Stazza lorda:** 33 tonn.; di uso fiscale, misura il volume interno della barca e si esprime in tonnellate stazza, equivalenti al peso dell'acqua necessaria a riempire tale volume.

**I Venti**
La direzione del vento è molto importante quando si va a vela: occorre conoscerne bene i nomi per potersi intendere fra compagni di navigazione. Ecco un macchietto tra i più diffusi immaginate di stare su di una piccola isola al centro del Mediterraneo o sud-ovest della Grecia. Immaginate la carta geografica.

**Tramontana:** è il vento che proviene da Nord (dai monti - vento freddo e secco)
**Maestrale:** proviene da Nord-Ovest (dal latino magister, vento freddo e umido tra i più intensi e fastidiosi sulle coste occidentali della penisola)
**Ponente:** proviene da Ovest
**Libeccio:** proviene da Sud-Ovest (dalla Libia – vento caldo)
**Ostro o Mezzogiorno:** vento proveniente da Sud (tutto in Mediterraneo, tende a prendere la direzione di Libeccio o Scirocco prima di giungere sulle nostre coste)
**Scirocco:** proviene da Sud-Est (dalla Siria – caldo e umido)
**Levante:** proviene dall'Est (dall'oriente- da dove si leva il sole- sol levante…)
**Grecale:** proviene da Nord-Est (dalla Grecia – freddo)

**Le Andature**
L'andatura è data dall'angolo di incidenza del vento tra la direzione dell'imbarcazione e la direzione del vento: a seconda dell'angolo generato dalla direzione del vento e dall'asse dell'imbarcazione distinguiamo:
**Bolina** (dai 35° agli 89° rispetto all'asse dell'imbarcazione prua-poppa): il vento viene quasi da davanti.
**Traverso** (90°): il vento proviene esattamente dal fianco dell'imbarcazione.
**Lasco** (oltre 90° fino alla poppa): il vento proviene quasi dalle nostre spalle.
**Poppa** (180°): il vento ci spinge perfettamente da dietro.
Abbiamo poi le **mura**, che indicano quale parte della vela viene colpita dal vento: avremo mura a dritta se il vento proviene dalla nostra destra e mura a sinistra se il vento proviene dalla nostra sinistra. Se il vento proviene da avanti a sinistra saremo di bolina con mura a sinistra, mentre se il vento proviene quasi dalle nostre spalle, un tantino sulla destra, avremo lasco con mura a dritta.

**29 luglio Cinema all'aperto** omaggio a Walt Disney Piza S. Franco
in collaborazione con l'Associazione Alento **Fiori, Frutta e poesia dialettale** Guardinetto Via Zara dalle 21.00 alle 24.00 Notte Slow **"La Notte di mezza estate"** manifestazione diffusa su tutto il territorio
ore 21.15 "Il Fu(ma)lato Immaginario" a cura del Liceo Scientifico A.Volta di Francavilla al Mare Chiostro Mu.Mi
**30 luglio** Esibizione del coro F.E. Tosti Piza S.Alfonso Summer Village Show Spiaggia libera Vle Kennedy
ore 21.15 Concerto di Enrique Batiz, direttore del Covent Garden London Chiostro del Museo Michetti
ore 21.15 Rappresentazione teatrale della Compagnia "La scuola della notte" seguirà una mostra d'arte presso il Palazzo Sirena C.da Fontechiaro
**31 luglio** Orchestra spettacolo Revival Piza S. Alfonso. Summer Village Show Spiaggia libera Vle Kennedy
Ore 21.00 esibizione del cabarettista Vincenzo Olivieri. Mercatissimo d'estate in Viale Nettuno
**1 Agosto** Orchestra spettacolo L'allegra Compagnia Piza S. Alfonso
Concerto del gruppo musicale I Maghi Spiaggia libera Vle Kennedy
**2 Agosto** Serata musicale con "Mariannu" Piza S. Alfonso
Festa Provinciale della libertà P.le Sirena
**3 Agosto** ore 21.00 in collaborazione con l'Associazione Culturale Pretaro "Ballando sotto le stelle" Quartiere Pretaro o Piazza Tiretto
**4 Agosto** Spettacolo teatrale "Il settimo si riposò? a cura dell'associazione culturale Verde Blu
**5 agosto** Cinema all'aperto omaggio a Sordi Piza S. Franco
in collaborazione con l'Associazione Alento Esposizione locandine da film Guardinetto in Via Zara ore 20.30 in collaborazione con l'Associazione Culturale Pretaro "Si mangia e si balla in piazza"
Serata musicale a cura di Mimmo Passeri Quartiere Pretaro
**6 agosto** Teatro del Mare Piza Sirena – Vle Nettuno. In collaborazione con l'Associazione Alento serata musicale a cura di Mimmo Passeri Piza S. Alfonso
**7 agosto** Teatro del Mare Piza Sirena - Vle Nettuno. Motomagnalunga Partenza Sirena Sfilata di moda Spoa Piza S.Alfonso
**8 agosto** Esibizione del gruppo musicale

www.maeere.com/destinazione.html - email: info@maeere.com - mobile +39 335 1205345